

Point

比較結果の表示

① 比較結果文書

元の文書と変更された文書と比較した結果を、変更履歴として表示します。

② 元の文書

比較するときの元の文書が表示されます。

③ 変更された文書

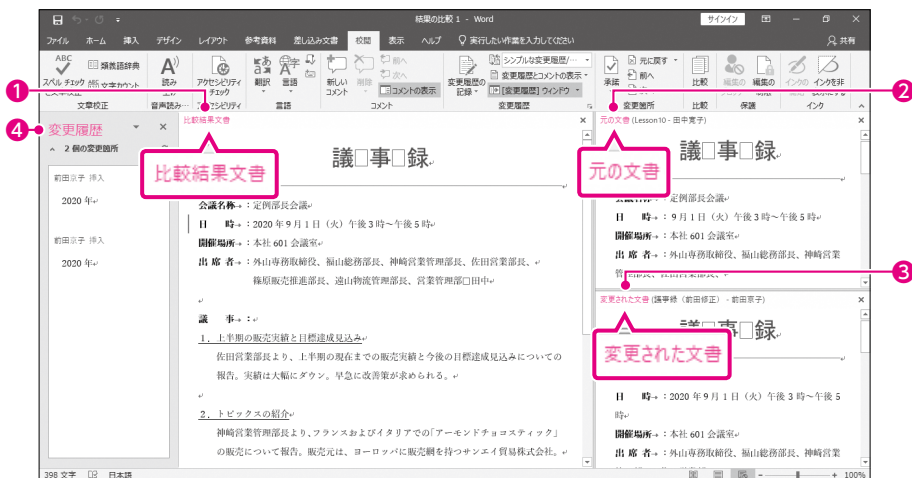
比較するときの変更された文書が表示されます。

④ 《変更履歴》ウィンドウ

変更された内容が変更履歴として一覧で表示されます。

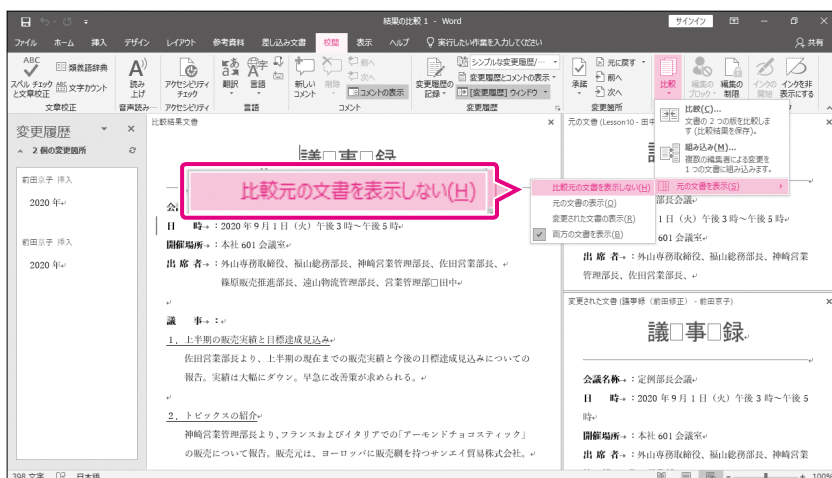
⑬ 《変更履歴》ウィンドウ、比較結果文書、元の文書、変更された文書が表示されます。

※ 2個の変更箇所が表示されます。

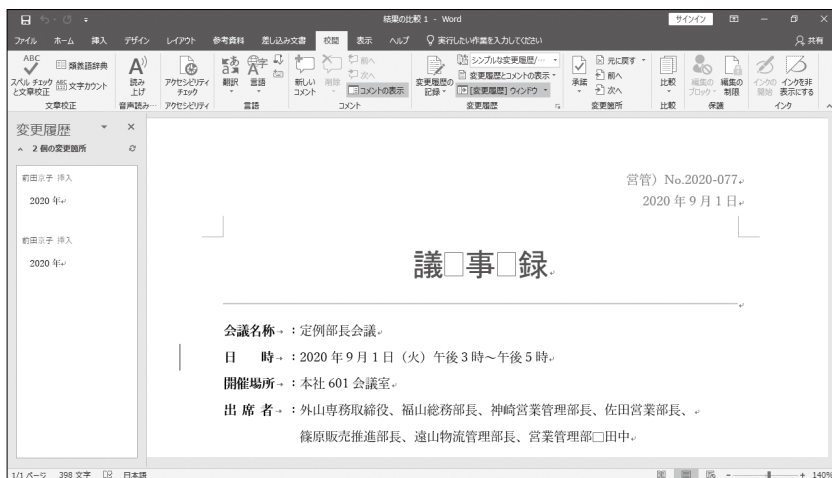


(2)

① 《校閲》タブ→《比較》グループの (比較) →《元の文書を表示》→《比較元の文書を表示しない》をクリックします。



② 比較元の文書が非表示になります。



※ 《校閲》タブ→《比較》グループの (比較) →《元の文書を表示》→《両方の文書を表示》をクリックしておきましょう。